

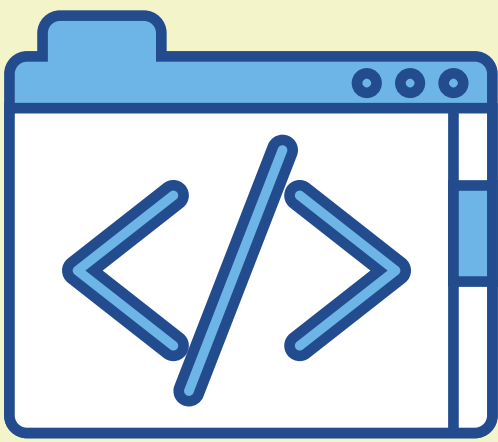

USO DE LOS Portátiles

Recuerda que los portátiles los usamos todos, por lo que deberás seguir las siguientes indicaciones cuando los uses.

01

Apaga el equipo


Cuando finalices tu clase y tengas que devolver el ordenador apágalo para evitar un gasto de energía innecesario



02

No modificar



Los portátiles tienen instalado el sistema operativo **EducaAndOS** y traen una serie de programas preinstalados. No puedes instalar ningún otro programa. Si necesitas alguno para tu trabajo díselo a tu profesor o profesora.



03

Usa un pendrive



Como los ordenadores son de todos **NO podemos dejar ningún documento guardado en el disco duro**, ya que el ordenador que estás usando tu hoy puede ser usado por otra persona en otro momento.



04

De vuelta al armario

Cuando acabes de usar el ordenador apágalo y **guárdalo en el armario en la bahía correspondiente y correctamente enchufado** para que se cargue.



05

Usa el mismo PC

Para evitar problemas **debes usar siempre el mismo ordenador**. Tu profesor apuntará que alumno o alumna usa cada ordenador y así podremos hacer un seguimiento en caso de roturas o desperfectos.

